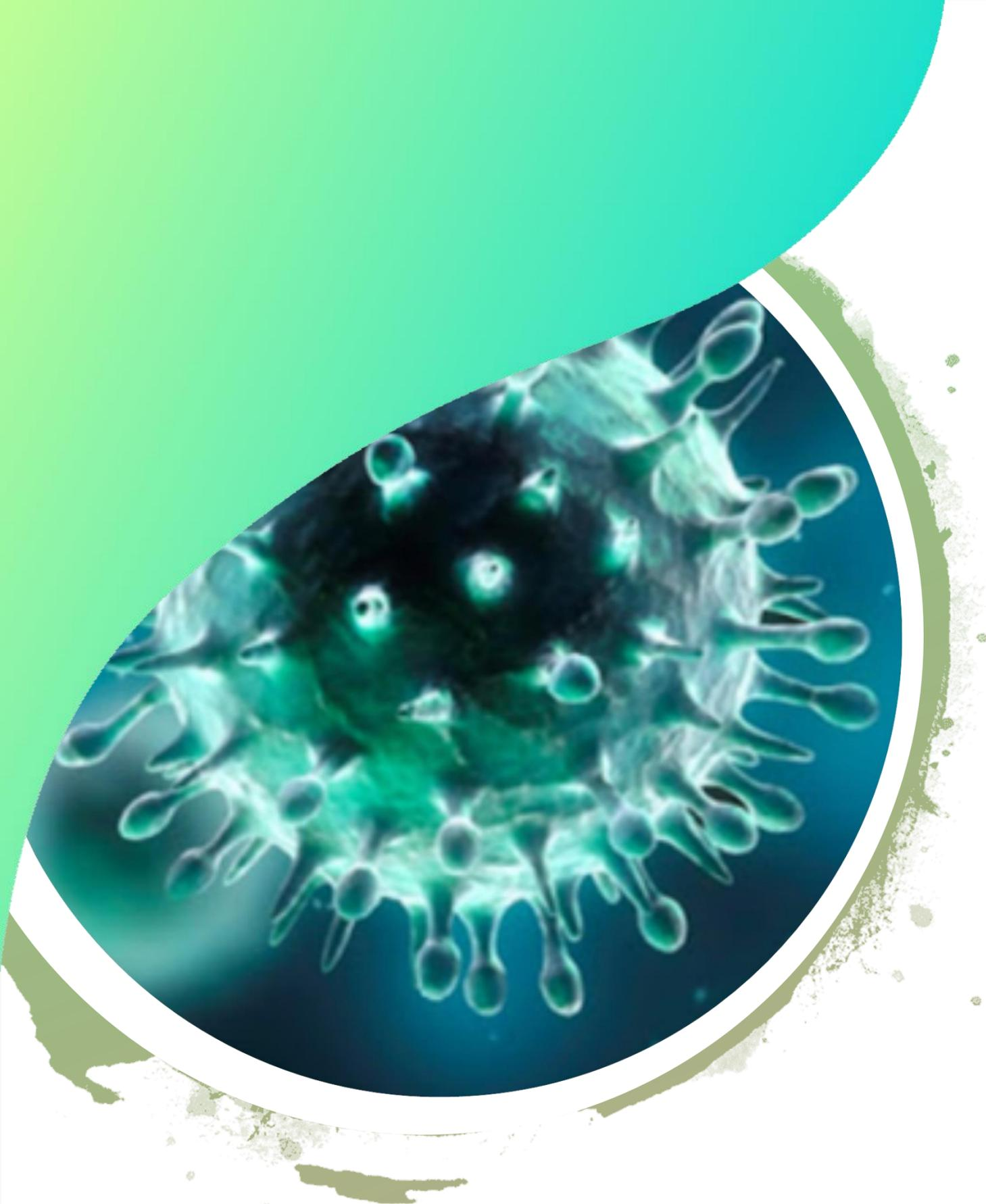
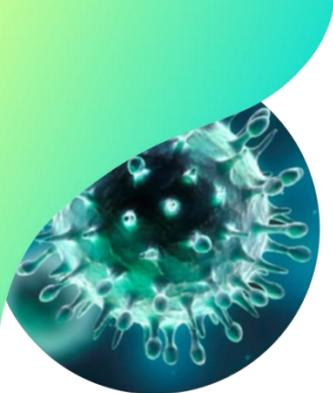




RACCOMANDAZIONI

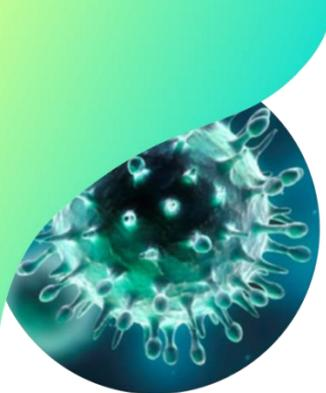
PER CONTRASTARE
LA TRASMISSIONE E LA CIRCOLAZIONE
DEL CORONAVIRUS
(SARS-CoV-2)






**LE STRATEGIE DI PREVENZIONE E PROTEZIONE SONO
VANTAGGIOSE NON SOLO PER IL SINGOLO LAVORATORE,
MA PER L'INTERA COMUNITÀ!!!**

Per **limitare la trasmissione e la circolazione del Coronavirus** e garantire l'efficacia e l'efficienza dei servizi, è necessario il massimo rispetto e la puntuale applicazione delle **misure di prevenzione e protezione della salute e sicurezza degli operatori.**



L'IGIENE DELLE MANI

RESTA LA PRIMA MISURA DI SICUREZZA!



Come lavarsi le mani con acqua e sapone?

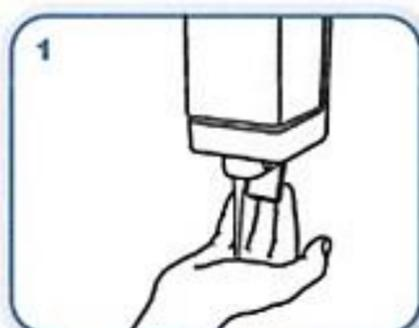


LAVA LE MANI CON ACQUA E SAPONE, SOLTANTO SE VISIBILMENTE SPORCHE! ALTRIMENTI, SCEGLI LA SOLUZIONE ALCOLICA!

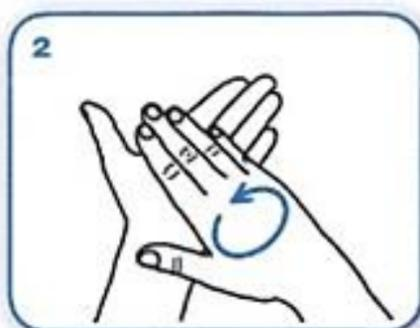
Durata dell'intera procedura: 40-60 secondi



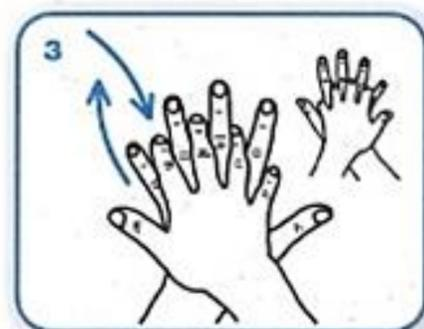
Bagna le mani con l'acqua



applica una quantità di sapone sufficiente per coprire tutta la superficie delle mani



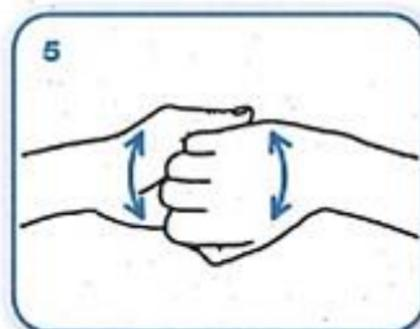
friziona le mani palmo contro palmo



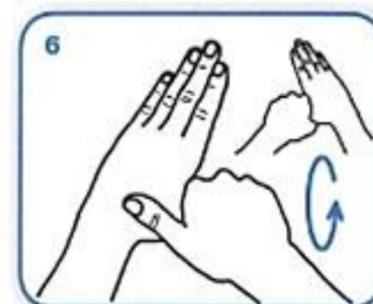
il palmo destro sopra il dorso sinistro intrecciando le dita tra loro e viceversa



palmo contro palmo intrecciando le dita tra loro



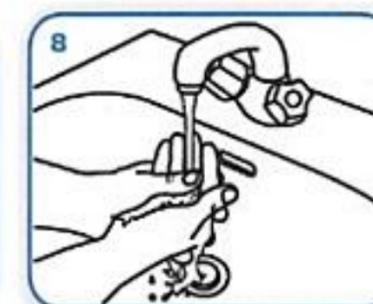
dorso delle dita contro il palmo opposto tenendo le dita strette tra loro



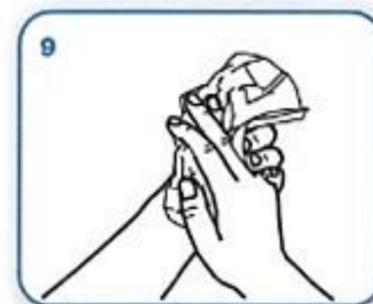
frizione rotazionale del pollice sinistro stretto nel palmo destro e viceversa



frizione rotazionale, in avanti ed indietro con le dita della mano destra strette tra loro nel palmo sinistro e viceversa



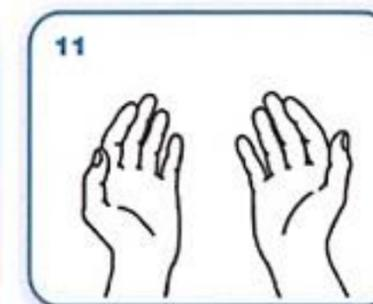
Risciacqua le mani con l'acqua



asciuga accuratamente con una salvietta monouso



usa la salvietta per chiudere il rubinetto



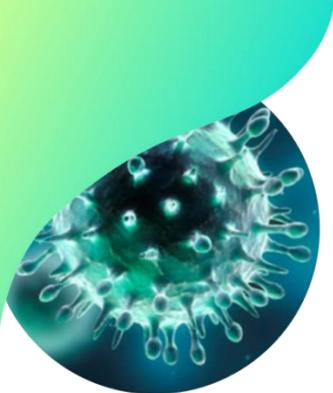
...una volta asciutte, le tue mani sono sicure.

WORLD ALLIANCE
for PATIENT SAFETY

WHO acknowledges the Hôpitaux Universitaires de Genève (HUG), in particular the members of the Infection Control Programme, for their active participation in developing this material.

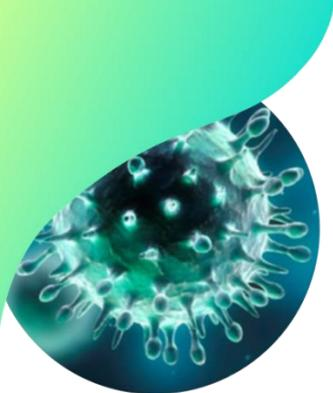


All reasonable precautions have been taken by the World Health Organization to verify the information contained in this document. However, the published material is being distributed without warranty of any kind, either expressed or implied. The responsibility for the interpretation and use of the material lies with the reader. In no event shall the World Health Organization be liable for damages arising from its use.



RIFERIMENTI NORMATIVI/LINEE GUIDA

Il personale sanitario **DEVE** attenersi alle misure di prevenzione per la diffusione delle infezioni per via respiratoria previste dall'**Organizzazione Mondiale della Sanità (OMS)** e richiamate nel **DPCM del 01.03.2020** rispettando le indicazioni per la sanificazione e la disinfezione degli ambienti previste dal **Ministero della Salute**.




COME DOBBIAMO COMPORTARCI...

IN ASSENZA DI SINTOMI da infezione respiratoria (tosse e/o raffreddore) e altre indicazioni epidemiologiche, è **OBBLIGATORIO** attuare le **MISURE DI PRECAUZIONE STANDARD** ovvero:



TENERE SEMPRE LE MANI PULITE



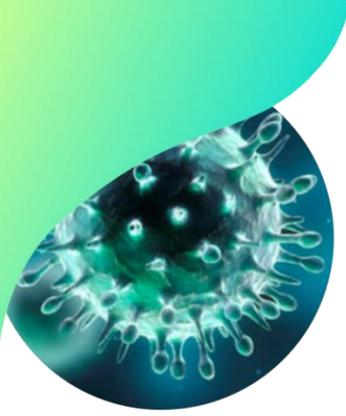
OSSERVARE LA DISTANZA DI SICUREZZA DI 1 o 2 METRI
(soprattutto da persone che mostrano sintomi influenzali quali ad esempio tosse, starnuti, ecc.)

COME DOBBIAMO COMPORTARCI...

IN PRESENZA DI SINTOMI da infezione respiratoria (tosse e/o raffreddore) e altre indicazioni epidemiologiche, OLTRE alle **MISURE DI PRECAUZIONE STANDARD**, è **OBBLIGATORIO**



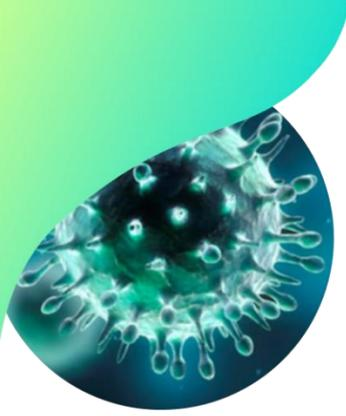
INDOSSARE LA MASCHERINA CHIRURGICA
per limitare la diffusione del virus



COME DOBBIAMO COMPORTARCI...

IN PRESENZA DI CASI SOSPETTI O CONFERMATI DI CORONAVIRUS è obbligatorio attuare anche le seguenti misure:

- ✓ Utilizzo di mascherina tipo FFP2 o FFP3
- ✓ Utilizzo protezione facciale/occhiali protettivi
- ✓ Utilizzo camice monouso
- ✓ Utilizzo guanti



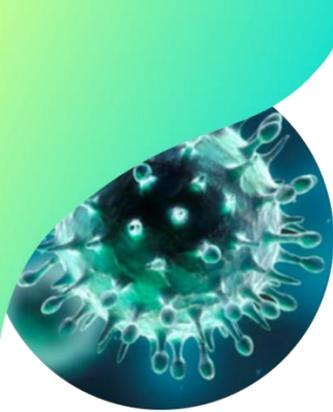
RACCOMANDAZIONI SUI DISPOSITIVI DI PROTEZIONE INDIVIDUALE (DPI)

AREA DI DEGENZA

Operatori Sanitari

Assistenza diretta a pazienti COVID-19

- ✓ Mascherina FFP2
- ✓ Camice /grembiule monouso
- ✓ Guanti monouso
- ✓ Occhiali/visiera di protezione
- ✓ Copri scarpe



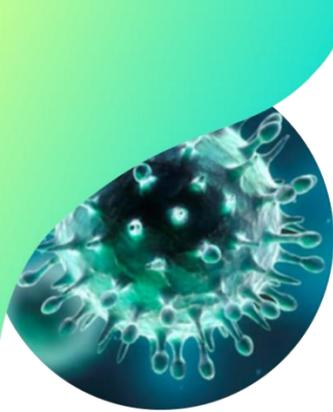
RACCOMANDAZIONI SUI DISPOSITIVI DI PROTEZIONE INDIVIDUALE (DPI)

AREA DI DEGENZA

Addetti alle pulizie

Accesso in stanze di pazienti COVID-19

- ✓ Mascherina FFP2
- ✓ Camice /grembiule monouso
- ✓ Guanti monouso
- ✓ Occhiali/visiera di protezione
- ✓ Copri scarpe

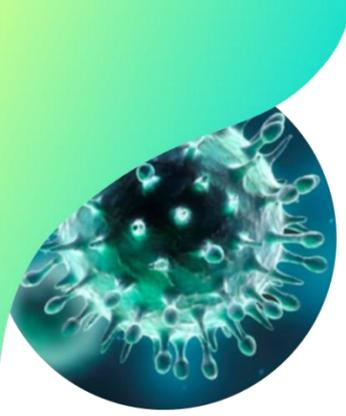
A circular inset image showing a microscopic view of a virus, likely SARS-CoV-2, with its characteristic spiky surface and central core.

INDICAZIONI SULLE PROCEDURE DI VESTIZIONE E SVESTIZIONE DEI DPI

in presenza di casi sospetti o confermati di Covid-19
(Circolare del Ministero della Salute n. 5443 del 22/02/2020)

REGOLE COMPORTAMENTALI PER LA VESTIZIONE

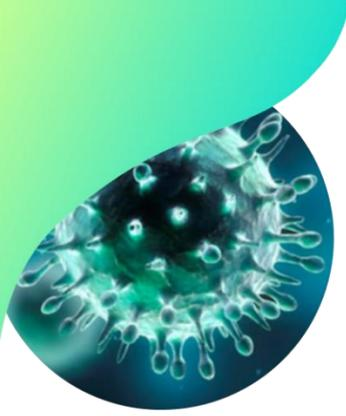
I DPI devono essere indossati prima del contatto con il paziente e, se possibile, **davanti allo specchio o sotto l'osservazione di un operatore addestrato** che indossa **guanti e mascherina FFP2**, mantenendosi a **distanza di almeno 1 metro** dall'operatore potenzialmente contaminato.



Rispettare la seguente procedura indicata per
minimizzare il rischio di contaminazione:

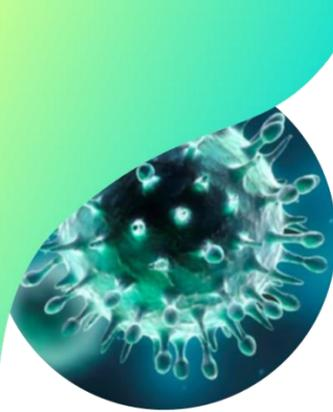
PROCEDURA DI VESTIZIONE

- Togliere ogni monile e oggetto personale
- Praticare igiene delle mani con acqua e sapone o soluzione alcolica
- Controllare l'integrità dei dispositivi - **NON UTILIZZARE DPI NON INTEGRALI!!!**
- Indossare un primo paio di guanti
- Indossare il camice monouso sopra la divisa
- Indossare i copri scarpe
- Indossare la mascherina monouso
- Indossare gli occhiali monouso
- Indossare il secondo paio di guanti



REGOLE COMPORTAMENTALI PER LA SVESTIZIONE

- ✓ Le operazioni di svestizione andrebbero eseguite, se possibile, di fronte ad uno specchio o, in alternativa, sotto l'osservazione di un collega ugualmente addestrato e **munito di filtrante FFP2/FFP3, guanti e mantenendo una distanza > 1,5 metri.**
- ✓ **Evitare qualsiasi contatto tra il viso, le mucose o la cute e i DPI potenzialmente contaminati.**
- ✓ **I DPI riutilizzabili (occhialini) vanno decontaminati con disinfettante.**
- ✓ **I DPI monouso vanno smaltiti nell'apposito contenitore** nell'area di svestizione.

A circular inset image in the top left corner showing a microscopic view of a virus, likely a coronavirus, with its characteristic spherical shape and surface spikes.

Rispettare la seguente procedura indicata per
minimizzare il rischio di contaminazione:

PROCEDURA DI SVESTIZIONE

- Rimuovere il primo paio di guanti e smaltirlo nel contenitore
- Rimuovere il camice monouso e smaltirlo nel contenitore
- Rimuovere gli occhiali e sanificarli
- Rimuovere la maschera FFP2/FFP3 maneggiandola dalla parte posteriore e smaltirla nel contenitore
- Rimuovere il secondo paio di guanti
- Praticare l'igiene delle mani con soluzione alcolica o con acqua e sapone



GRAZIE A TUTTI PER LA
COLLABORAZIONE

